Bewegungsmemory Fasching

TSV Tauberbischofsheim Turnen

Kinderturnen



Wie funktioniert diese Bewegungsgeschichte?

An Fasching freuen sich die Kinder ihre Kostüme zu präsentieren. Auf den folgenden Folien sind verschiedene Kostümideen abgebildet. Die Kinder sollen sich dazu typische Bewegungen zu den überlegen und dementsprechend bewegen.
Alle Abbildungen, die sich auf einer Folie befinden sprechen ähnliche Bewegungsmuster an. Ein Hinweis dazu ist auf der Folie vermerkt. Somit können sie als Eltern die Kinder unterstützen, sollten sie keine eigene Ideen haben.
Natürlich können die Kinder aber auch eigene oder andere Bewegungen finden, die passend sind. Der Fantasie der Kinder sind dabei keine Grenzen gesetzt.

Die Bewegungsgeschichte sollte unter Aufsicht und Begleitung eines Erwachsenen durchgeführt werden. Achten sie darauf, dass das Kind sich nicht verletzen kann und räumen sie gefährliche und zerbrechliche Gegenstände falls nötig zur Seite.

Viel Spaß!



Fliegen: Flügelbewegungen mit den Armen



Schleichen: möglichst leise gehen auf Zehenspitzen





Stampfen: große schwerfällige Schritte

Schwimmen/Tauchen: große Armbewegungen





Krabbeln: vorlings/rücklings, vorwärts/rückwärts, schnell /langsam, auf allen vieren mit den Knien auf dem Boden oder abgehoben



Hüpfen: in die Höhe oder Weite, mit Händen am Boden (Froschhüpfer) oder Hände nach vorne greifend (Hasenhüpfer)



Arme/Hände: Finger und Arme zum zaubern bewegen, Schwert o. Zauberstab schwingen, Verkehr regeln, Krokodilsmaul





Kriechen/Robben: mit dem Bauch am Boden, Arme und/oder Beine zum Fortbewegen nutzen



Laufen/Rennen/Klettern

Strecken: aufrecht Laufen, auf Zehenspitzen gehen, stolzieren, Einbeinstand

Pferdchensprünge





Es gibt noch viele weitere Kostüme: Welche Bewegungen fallen euch beispielsweise hierzu ein?





Weitere Anregungen

Es finden sich neben den bekannten Liedern der Faschingszeit (das rote Pferd, Fliegerlied etc.) auch viele Lieder für Kinder bei youtube, zu denen Kinder tanzen und sich bewegen können um so und zu Hause Fasching feiern zu können. Hier eine kleine Auswahl:

Körperteile Blues: https://www.youtube.com/watch?v=iXFAunwnIxE
Roboter: https://www.youtube.com/watch?v=cvAo94hpFkw
Feuerwehr: https://www.youtube.com/watch?v=pakMqWnqL88
Komm lass uns tanzen: https://www.youtube.com/watch?v=TBG2tH5Tmu0
Das singende Känguru: https://www.youtube.com/watch?v=T34FmP29HOA
Baby Shark: https://www.youtube.com/watch?v=XqZsoesa55w
Lied über mich: https://www.youtube.com/watch?v=IZyrAkuAM6E
Die Affen rasen durch den Wald: https://www.youtube.com/watch?v=Tr-Qq00rvQ4
Biene: https://www.youtube.com/watch?v=I1Ns-nVULzA
Dumdideldum: https://www.youtube.com/watch?v=_JSTZbxeIKI
Tanzen wie ein Eisbär: https://www.youtube.com/watch?v=JGpvb6R-psk
Gorilla mit der Sonnenbrille: https://www.youtube.com/watch?v=KT6oCw535NI

Ende

Bilder: https://pixabay.com/de/

Idee und Umsetzung: Luisa Förter